

# POUR OBTENIR SON CERTIFICAT INDIVIDUEL PROFESSIONNEL PRODUITS PHYTOPHARMACEUTIQUES

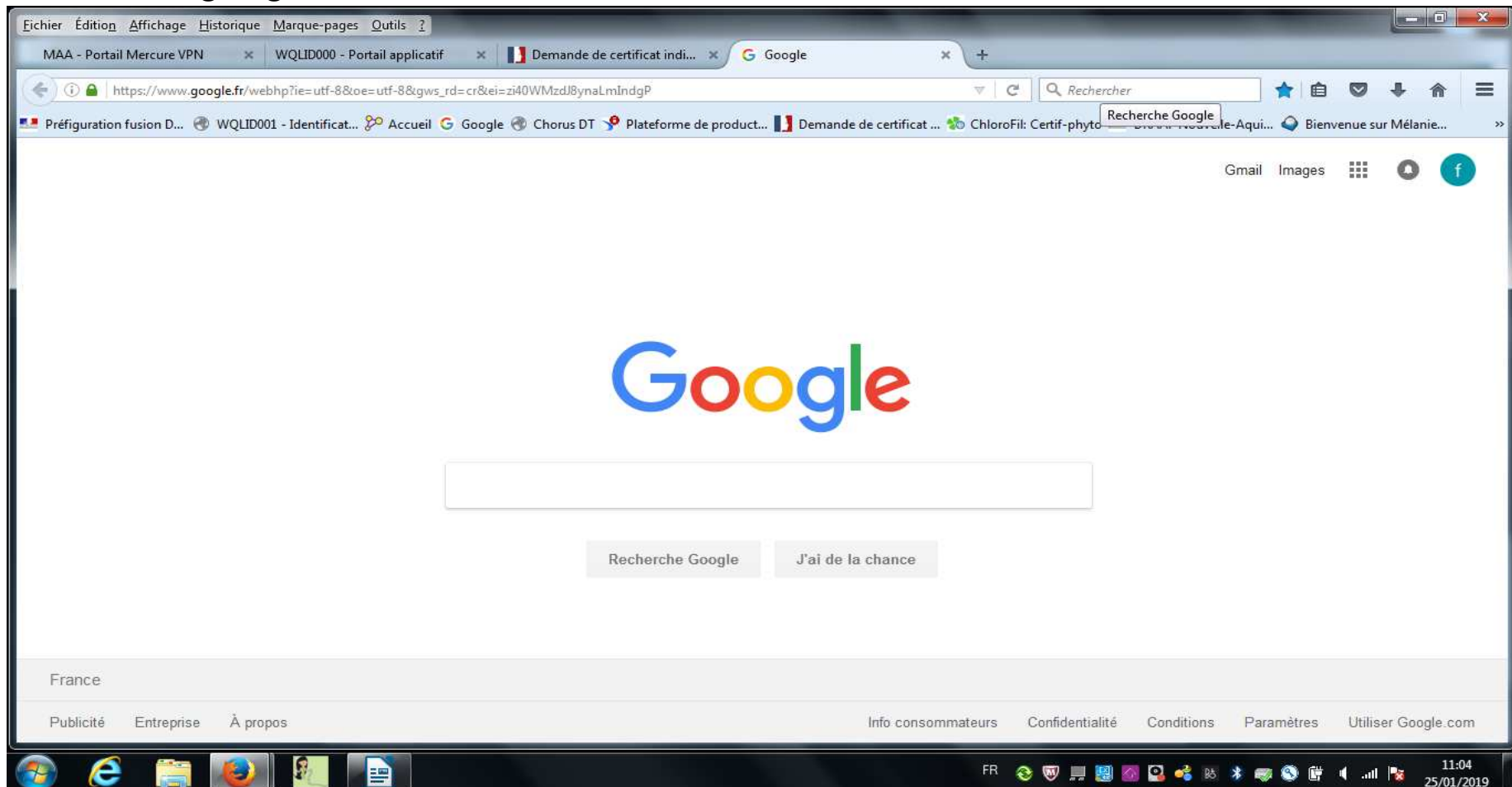
IL FAUT EFFECTUER UNE DEMANDE EN LIGNE SUR SERVICE-PUBLIC.FR si vous remplissez les conditions suivant :

- Avoir obtenu un diplôme éligible (arrêtés du 29/08/16) au cours des 5 dernières années  
ou
- Avoir suivi une formation ou avoir passer un test seul auprès d'un organisme habilité

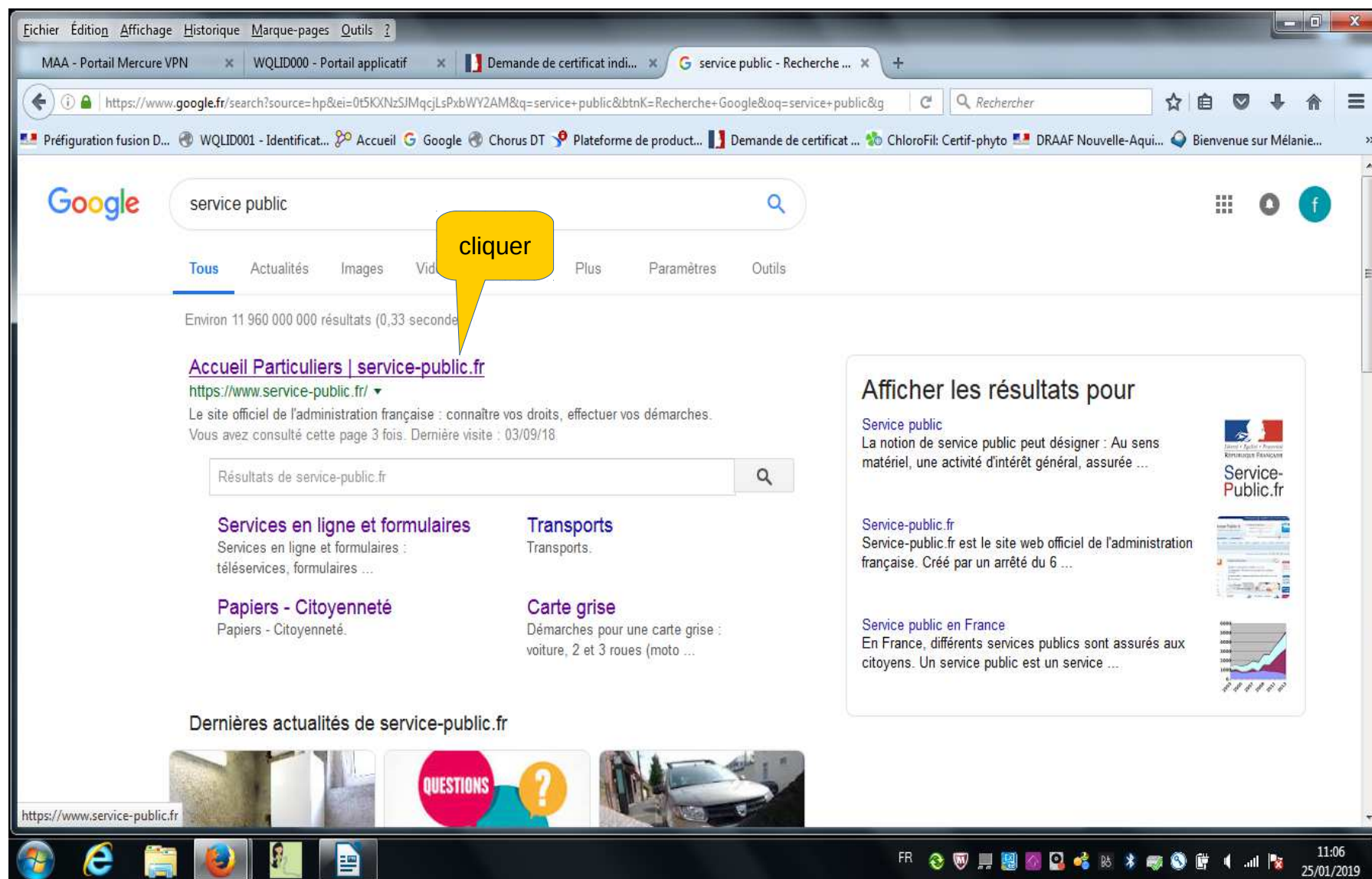


Le certiphyto est un certificat individuel, seul le futur titulaire peut en faire la demande  
Le certificat étant téléchargeable sur la plateforme service-public.fr, aucun duplicata ne sera délivré

Allez sur google



Recherchez le lien avec les mots code « service public »  
Cliquez sur le lien <https://www.service-public.fr>



The screenshot shows a Google search interface with the query 'service public'. A yellow callout bubble with the word 'cliquer' (click) points to the search button. The search results show the official website of the French administration, 'service-public.fr', as the top result. Below the main results, there are sections for 'Services en ligne et formulaires', 'Transports', 'Papiers - Citoyenneté', and 'Carte grise'. On the right side, there is a sidebar titled 'Afficher les résultats pour' (Show results for) with links to 'Service public', 'Service-public.fr', and 'Service public en France'. At the bottom, there is a section for 'Dernières actualités de service-public.fr' (Latest news from service-public.fr) with a 'QUESTIONS' button and a car image.

Fichier Édition Affichage Historique Marque-pages Outils ?

MAA - Portail Mercure VPN x WQLID000 - Portail applicatif x Demande de certificat indi... x service public - Recherche ... x +

https://www.google.fr/search?source=hp&ei=0t5KXNzSJMcqLsPxbWY2AM&q=service+public&btnK=Recherche+Google&loq=service+public&g Rechercher

Préfiguration fusion D... WQLID001 - Identificat... Accueil Google Chorus DT Plateforme de product... Demande de certificat ... ChloroFil: Certif-phyto DRAAF Nouvelle-Aqui... Bienvenue sur Mélanie...

Google service public

Tous Actualités Images Vid Plus Paramètres Outils

Environ 11 960 000 000 résultats (0,33 seconde)

[Accueil Particuliers | service-public.fr](https://www.service-public.fr/)  
<https://www.service-public.fr/> ▼  
Le site officiel de l'administration française : connaître vos droits, effectuer vos démarches.  
Vous avez consulté cette page 3 fois. Dernière visite : 03/09/18

Résultats de service-public.fr

**Services en ligne et formulaires**  
Services en ligne et formulaires :  
téléservices, formulaires ...

**Transports**  
Transports.

**Papiers - Citoyenneté**  
Papiers - Citoyenneté.

**Carte grise**  
Démarches pour une carte grise :  
voiture, 2 et 3 roues (moto ...

**Afficher les résultats pour**

**Service public**  
La notion de service public peut désigner : Au sens matériel, une activité d'intérêt général, assurée ...

**Service-public.fr**  
Service-public.fr est le site web officiel de l'administration française. Créé par un arrêté du 6 ...

**Service public en France**  
En France, différents services publics sont assurés aux citoyens. Un service public est un service ...

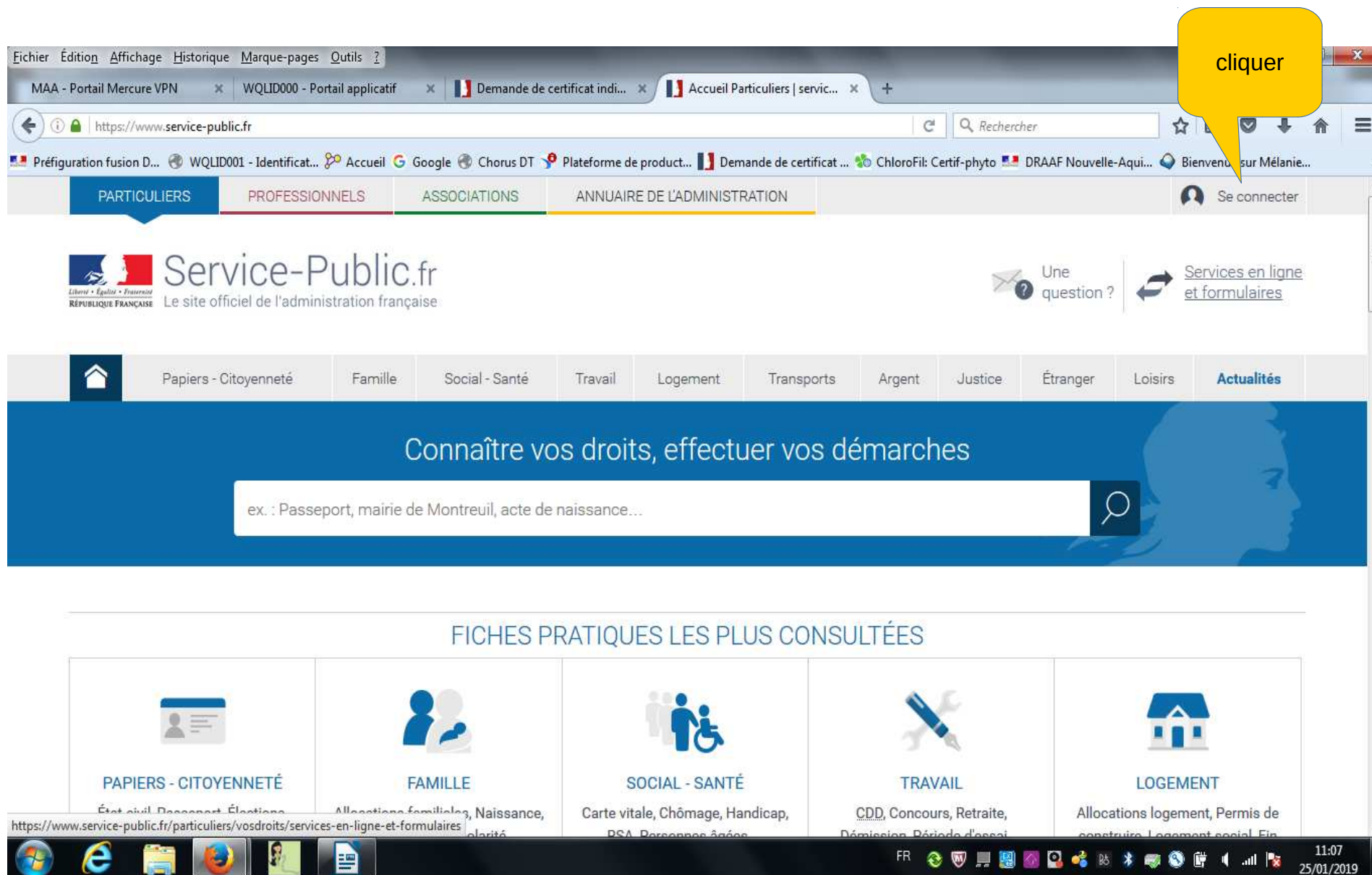
Dernières actualités de service-public.fr

https://www.service-public.fr

QUESTIONS ?

FR 11:06 25/01/2019

Vous êtes dirigé sur la plateforme service-public.fr  
Cliquez en haut à droit sur : « se connecter »



The screenshot shows the Service-Public.fr website interface. At the top, there is a navigation bar with tabs for 'PARTICULIERS' (selected), 'PROFESSIONNELS', 'ASSOCIATIONS', and 'ANNUAIRE DE L'ADMINISTRATION'. To the right of these tabs is a 'Se connecter' link. A yellow callout bubble with the text 'cliquer' points to this link. Below the navigation bar is the Service-Public.fr logo and the text 'Le site officiel de l'administration française'. To the right of the logo are links for 'Une question ?' and 'Services en ligne et formulaires'. Below this is a horizontal menu with categories: 'Papiers - Citoyenneté', 'Famille', 'Social - Santé', 'Travail', 'Logement', 'Transports', 'Argent', 'Justice', 'Étranger', 'Loisirs', and 'Actualités'. The main content area has a blue header with the text 'Connaître vos droits, effectuer vos démarches' and a search bar with the placeholder text 'ex. : Passeport, mairie de Montreuil, acte de naissance...'. Below this is a section titled 'FICHES PRATIQUES LES PLUS CONSULTÉES' with five categories: 'PAPERS - CITOYENNETÉ', 'FAMILLE', 'SOCIAL - SANTÉ', 'TRAVAIL', and 'LOGEMENT'. Each category has an icon and a list of services. The bottom of the screen shows the Windows taskbar with the date '25/01/2019' and time '11:07'.

cliquer

Service-Public.fr  
Le site officiel de l'administration française

Une question ? Services en ligne et formulaires

Connaître vos droits, effectuer vos démarches

ex. : Passeport, mairie de Montreuil, acte de naissance...

FICHES PRATIQUES LES PLUS CONSULTÉES

PAPERS - CITOYENNETÉ  
État civil, Passeport, Élections

FAMILLE  
Allocations familiales, Naissance, Mariage, Divorce

SOCIAL - SANTÉ  
Carte vitale, Chômage, Handicap, RSA, Personnes âgées

TRAVAIL  
CDD, Concours, Retraite, Démission, Période d'essai

LOGEMENT  
Allocations logement, Permis de construire, Logement social, Fin

FR 11:07 25/01/2019

Vous devez créer un compte personnel  
Cliquez sur « pas encore de compte personnel »

The screenshot shows the 'SE CONNECTER' page on Service-Public.fr. The browser's address bar displays 'https://www.service-public.fr/compte/se-connecter'. The page features a navigation bar with tabs for 'PARTICULIERS', 'PROFESSIONNELS', 'ASSOCIATIONS', and 'ANNUAIRE DE L'ADMINISTRATION'. Below the navigation bar is the Service-Public.fr logo and a search bar. The main content area is titled 'SE CONNECTER' and includes a 'S'identifier avec FranceConnect' button. Below this is a section for login credentials with fields for 'Adresse électronique' and 'Mot de passe', both marked with an asterisk to indicate they are required. A 'SE CONNECTER' button is positioned below the password field. A yellow callout bubble with the word 'cliquer' points to the link 'Pas encore de compte personnel ?' located below the login button. Other links include 'Une question ?' and 'Services en ligne et formulaires'.

SE CONNECTER

S'identifier avec FranceConnect

Une question ? Services en ligne et formulaires

Les champs marqués d'un \* sont obligatoires

\* Adresse électronique (ex. : nom@exemple.fr)

\* Mot de passe

Mot de passe oublié ?

SE CONNECTER

Pas encore de compte personnel ?

Pas encore de compte association ?

cliquer

Retour en haut de page

- 1- Indiquez votre adresse mail personnelle et un mot de passe (2 fois) composé de 8 caractères et au moins une majuscule, une minuscule et un chiffre
- 2- Cliquer sur la case « je ne suis pas un robot » puis « j'accepte les conditions générales d'utilisation »
- 3- Cliquer sur « créer votre compte personnel »

The screenshot shows the 'Créer votre compte personnel' page on the website <https://www.service-public.fr/particuliers/compte/creer-un-compte?targetUrl=>. The page contains several form fields and checkboxes, with annotations in speech bubbles:

- compléter** (green bubble) points to the 'Vos identifiants' section, specifically the email and password fields.
- cocher** (red bubble) points to the 'Je ne suis pas un robot' checkbox.
- cocher** (red bubble) points to the 'J'accepte les conditions générales d'utilisation' checkbox.
- Bon à savoir** (blue bubble) points to the 'Comment choisir son mot de passe ?' information box.
- cliquer** (yellow bubble) points to the 'CRÉER VOTRE COMPTE PERSONNEL' button.

The form fields include:

- \* Votre adresse électronique (ex. : nom@exemple.fr)
- Choisissez un mot de passe
- \* Confirmez le mot de passe
- Étes vous un robot ?
- \* J'accepte les conditions générales d'utilisation
- Je souhaite recevoir gratuitement tous les jeudis la lettre d'actualité de service-public.fr.
- La lettre d'information inclut de la promotion de publications éditées par la Direction de l'information légale et administrative (éditeur de service-public.fr, La Documentation française, Journaux officiels...).
- Je souhaite recevoir des alertes et actualités personnalisées ( Voir un exemple )

Buttons at the bottom: ANNULER, CRÉER VOTRE COMPTE PERSONNEL.

Links at the bottom: J'ai déjà un compte, Des difficultés pour créer votre compte ?



Pour activer votre compte vous devez vous connecter à votre boîte mail personnelle

The screenshot shows a web browser window with multiple tabs. The active tab is titled "Activer mon compte servic...". The address bar shows the URL: <https://www.service-public.fr/particuliers/compte/creer-un-compte?targetUrl=>. The browser's search bar contains the word "Rechercher".

The Service-Public.fr header is visible, featuring the logo and the text "Le site officiel de l'administration française". Navigation tabs include "PARTICULIERS", "PROFESSIONNELS", "ASSOCIATIONS", and "ANNUAIRE DE L'ADMINISTRATION". A "Se connecter" link is present on the right.

The main content area is titled "ACTIVER MON COMPTE SERVICE-PUBLIC.FR". A green success message box states: "✓ C'est presque terminé ! Veuillez vérifier votre messagerie électronique et terminer la création de votre compte en cliquant sur le lien de confirmation envoyé à l'adresse suivante : elodie.thuillier@agriculture.gouv.fr". A "Retour en haut de page" link is located at the bottom right of the main content area.

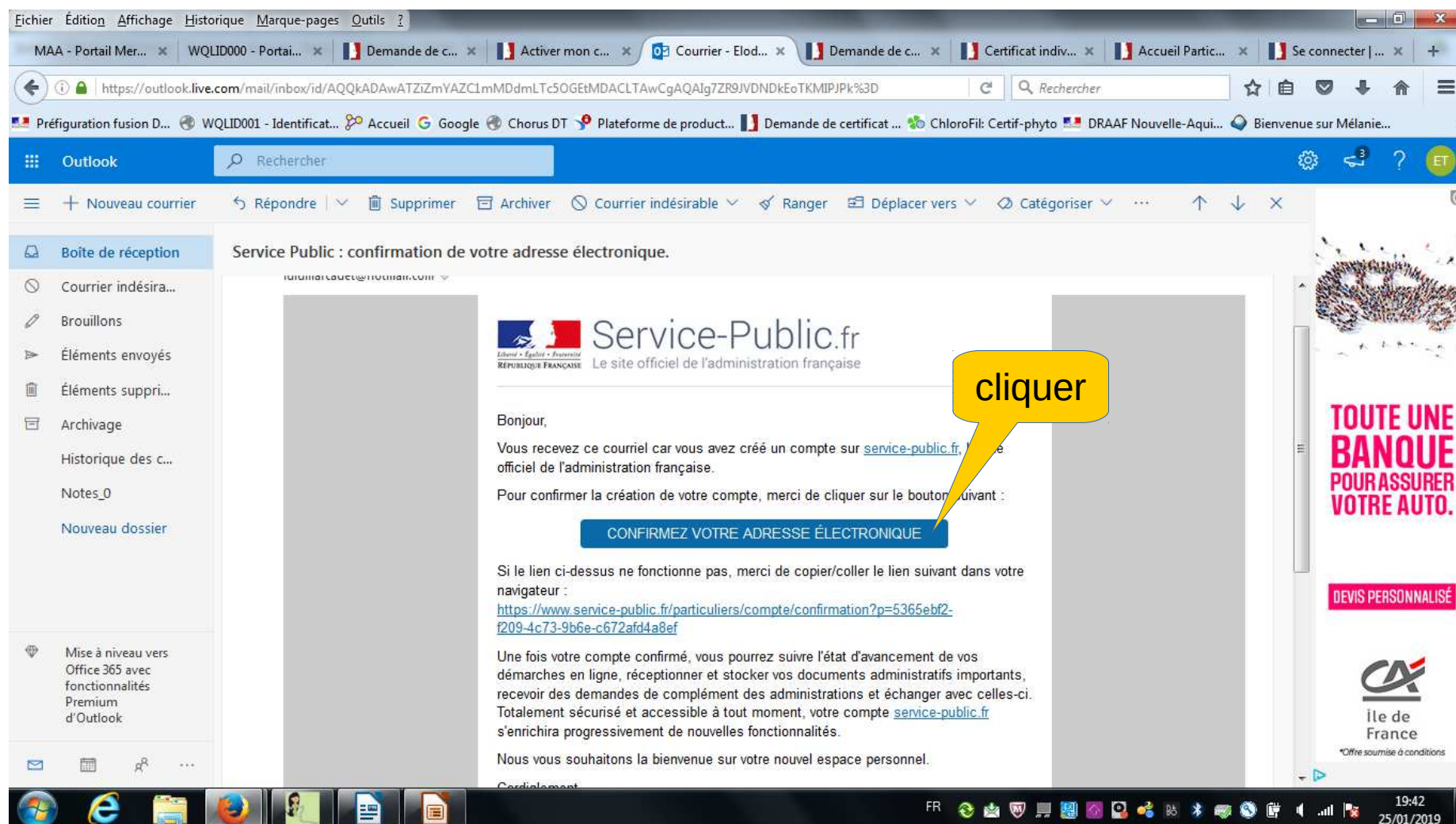
The footer contains three columns of links:

- NOUS SUIVRE**
  - Lettre Service-Public
  - Twitter
  - Facebook
  - Le blog de service-public.fr
  - RSS
- NOS ENGAGEMENTS**
  - Engagements et qualité
  - Accessibilité
  - Données personnelles et sécurité
  - Mise à disposition des données
  - Partenaires
  - Co-marquage
- NOUS CONNAÎTRE**
  - À propos
  - Plan du site
  - Aide
  - Contact

At the bottom, there is a row of links: "3939 Allo Service Public | Vie-publique.fr | Legifrance.gouv.fr | Data.gouv.fr | Gouvernement.fr | France.fr". Below this is a line with "Direction de l'information légale et administrative | Mentions légales - Conditions générales d'utilisation" and an "ACCESSIBLE" logo.

The Windows taskbar at the bottom shows the time as 11:11 on 25/01/2019, along with various system icons and application shortcuts.

Connectez-vous à votre messagerie et ouvrez le mail transmis par « ne-pas-repondre@notification.service-public.fr »  
Cliquez sur le bouton « confirmer votre adresse électronique »



Vous êtes redirigé vers la plateforme service-public.fr  
Vous devez vous connecter à votre compte en cliquant sur « se connecter »

The screenshot shows the Service-Public.fr website in a web browser. The browser's address bar displays 'https://www.service-public.fr'. The website's header includes navigation tabs for 'PARTICULIERS', 'PROFESSIONNELS', 'ASSOCIATIONS', and 'ANNUAIRE DE L'ADMINISTRATION'. A yellow callout bubble with the word 'cliquer' points to the 'Se connecter' link in the top right corner. Below the header, the main navigation bar lists various service categories: 'Papiers - Citoyenneté', 'Famille', 'Social - Santé', 'Travail', 'Logement', 'Transports', 'Argent', 'Justice', 'Étranger', 'Loisirs', and 'Actualités'. A large blue banner with the text 'Connaître vos droits, effectuer vos démarches' and a search bar is positioned below the navigation bar. The search bar contains the example text 'ex. : Passeport, mairie de Montreuil, acte de naissance...'. Below the banner, a section titled 'FICHES PRATIQUES LES PLUS CONSULTÉES' displays a grid of 10 service categories, each with an icon and a list of related services. At the bottom of the page, there are three sections: 'COMMENT FAIRE SI...', 'SERVICES EN LIGNE', and 'QUESTIONS - RÉPONSES', each with a list of links. The browser's taskbar at the bottom shows the Windows Start button, several open applications, and the system clock indicating 11:27 on 25/01/2019.

Fichier Édition Affichage Historique Marque-pages Outils ?

MAA - Portail Mercur... x WQLID000 - Portail ap... x Demande de certi... x Activer mon com... x Courrier - Elodie ... x Accueil Particulier... x Accueil Particulier... x Se connecter | ser... x

https://www.service-public.fr

Rechercher

Préfiguration fusion D... WQLID001 - Identificat... Accueil Google Chorus DT Plateforme de product... Demande de certificat ... ChloroFil: Certif-phyto DRAAF Nouvelle-Aqui... Bienvenue sur Mélanie...

PARTICULIERS PROFESSIONNELS ASSOCIATIONS ANNUAIRE DE L'ADMINISTRATION

Se connecter

Service-Public.fr  
Le site officiel de l'administration française

Une question ? Services en ligne et formulaires

Papiers - Citoyenneté Famille Social - Santé Travail Logement Transports Argent Justice Étranger Loisirs Actualités

Connaître vos droits, effectuer vos démarches

ex. : Passeport, mairie de Montreuil, acte de naissance...

FICHES PRATIQUES LES PLUS CONSULTÉES

PAPIERS - CITOYENNETÉ	FAMILLE	SOCIAL - SANTÉ	TRAVAIL	LOGEMENT
État-civil, Passeport, Elections, Papiers à conserver, Carte d'identité...	Allocations familiales, Naissance, Mariage, Pacc, Scolarité...	Carte vitale, Chômage, Handicap, RSA, Personnes âgées...	CDD, Concours, Retraite, Démission, Période d'essai...	Allocations logement, Permis de construire, Logement social, Fin de bail...

TRANSPORTS	ARGENT	JUSTICE	ÉTRANGER	LOISIRS
Carte grise, Permis de conduire, Contrôle technique, Infractions...	Crédit immobilier, Impôts, Consommation, Livret A, Assurance, Surendettement...	Casier judiciaire, Plainte, Aide juridictionnelle, Saisie...	Titres de séjour, Attestation d'accueil, Regroupement familial...	Animaux, Permis bateau, Tourisme, Permis de chasser...

COMMENT FAIRE SI...

- > Je déménage
- > Je pars de chez mes parents

SERVICES EN LIGNE

- > Signaler son changement d'adresse en ligne
- > Demander un acte de naissance

QUESTIONS - RÉPONSES

- > Quelles aides peut percevoir un étudiant ?
- > Peut-on utiliser son téléphone portable au collège ou

Connexion à logs1241.xiti.com...

FR 11:27 25/01/2019



Indiquer l'adresse mail et le mot de passe du compte que vous venez de créer  
Connectez vous

The screenshot shows the 'SE CONNECTER' page on Service-Public.fr. The browser's address bar displays 'https://www.service-public.fr/compte/se-connecter'. The page features the Service-Public.fr logo and navigation tabs for 'PARTICULIERS', 'PROFESSIONNELS', 'ASSOCIATIONS', and 'ANNUAIRE DE L'ADMINISTRATION'. The login section includes a 'S'identifier avec FranceConnect' button, a 'OU' separator, and a note: 'Les champs marqués d'un \* sont obligatoires'. The required fields are: '\* Adresse électronique (ex. : nom@exemple.fr)' and '\* Mot de passe'. Below the password field is a link for 'Mot de passe oublié?'. A blue 'SE CONNECTER' button is positioned below the fields. Three annotations are present: a green speech bubble labeled 'compléter' pointing to the email field, another green speech bubble labeled 'compléter' pointing to the password field, and a yellow speech bubble labeled 'cliquer' pointing to the 'SE CONNECTER' button. At the bottom of the login section are links for 'Pas encore de compte personnel?' and 'Pas encore de compte association?'. A 'Retour en haut de page' link is at the bottom right of the page. The footer contains sections for 'NOUS SUIVRE' (with links to 'Lettre Service-Public', 'Twitter', and 'Facebook'), 'NOS ENGAGEMENTS' (with links to 'Engagements et qualité', 'Accessibilité', and 'Données personnelles et sécurité'), and 'NOUS CONNAÎTRE' (with links to 'À propos', 'Plan du site', and 'Aide'). The browser's taskbar at the bottom shows the date and time as '25/01/2019 11:28'.

SE CONNECTER

S'identifier avec FranceConnect

OU

Les champs marqués d'un \* sont obligatoires

\* Adresse électronique (ex. : nom@exemple.fr)

\* Mot de passe

Mot de passe oublié?

SE CONNECTER

Pas encore de compte personnel?

Pas encore de compte association?

Retour en haut de page

NOUS SUIVRE

Lettre Service-Public

Twitter

Facebook

NOS ENGAGEMENTS

Engagements et qualité

Accessibilité

Données personnelles et sécurité

NOUS CONNAÎTRE

À propos

Plan du site

Aide

https://www.service-public.fr/particuliers/vosdroits/N19803

FR 11:28 25/01/2019

Vous avez désormais un compte sur service-public.fr vous permettant d'effectuer une demande en ligne  
Cliquer sur « service en ligne et formulaires » pour trouver la procédure qui correspond à votre demande

The screenshot shows the Service-Public.fr website interface. At the top, there is a navigation bar with tabs for 'PARTICULIERS', 'PROFESSIONNELS', 'ASSOCIATIONS', and 'ANNUAIRE DE L'ADMINISTRATION'. Below this, the 'Service-Public.fr' logo is displayed, along with the tagline 'Le site officiel de l'administration française'. A yellow callout box with the text 'cliquer' points to the 'Services en ligne et formulaires' link in the top right corner. The main content area is titled 'FIL D'ACTIVITÉ' and 'CE MOIS-CI', showing a notification that the user's account was created successfully on January 25, 2019. Below this, there is a section titled 'SERVICES « FRANCECONNECTÉS »' which lists various services available to users, such as 'Impôts.gouv.fr', 'Amelii', 'Mon Compte Activité', 'Mesdroits sociaux.gouv.fr', 'Permis de conduire', 'Passport et carte nationale d'identité', 'Immatriculation : mon espace véhicule', 'Agence nationale des titres sécurisés (ANTS)', 'Télépoints : consultation des points', 'L'Assurance retraite (CNAV)', 'Mon espace personnel retraite (CNRACL, IRCANTEC, FSPOEIE, Retraite des Mines, RAFF, Banque de France, SASPA)', 'Info retraite', 'Retraite complémentaire AGIRC-ARRCO', 'Retraite des navigants CRPN', 'Retraite complémentaire de l'enseignement et de la création IRCEC', 'Retraite complémentaire Klesia', 'Protection sociale agricole MSA', and 'MesAlertes.fr, service d'alertes citoyen'. A button labeled 'AFFICHER PLUS DE SERVICES' is located at the bottom of this list. The footer section is titled 'Pourquoi se connecter avec FranceConnect ?' and lists three benefits: 'UNE RECONNAISSANCE RAPIDE', 'UNE NAVIGATION SIMPLIFIÉE', and 'PAS DE NOUVEAUX COMPTES'.

Service-Public.fr  
Le site officiel de l'administration française

Une question ? Services en ligne et formulaires

cliquer

FIL D'ACTIVITÉ

CE MOIS-CI

25 janvier 2019 - 11:24  
Votre compte personnel a été créé avec succès | PARAMETRAGE

SERVICES « FRANCECONNECTÉS »

- > Impôts.gouv.fr
- > Amelii
- > Mon Compte Activité
- > Mesdroits sociaux.gouv.fr
- > Permis de conduire
- > Passeport et carte nationale d'identité
- > Immatriculation : mon espace véhicule
- > Agence nationale des titres sécurisés (ANTS)
- > Télépoints : consultation des points
- > L'Assurance retraite (CNAV)
- > Mon espace personnel retraite (CNRACL, IRCANTEC, FSPOEIE, Retraite des Mines, RAFF, Banque de France, SASPA)
- > Info retraite
- > Retraite complémentaire AGIRC-ARRCO
- > Retraite des navigants CRPN
- > Retraite complémentaire de l'enseignement et de la création IRCEC
- > Retraite complémentaire Klesia
- > Protection sociale agricole MSA
- > MesAlertes.fr, service d'alertes citoyen

AFFICHER PLUS DE SERVICES

Pourquoi se connecter avec FranceConnect ?

- **UNE RECONNAISSANCE RAPIDE** : FranceConnect vous propose d'être reconnu(e) par l'ensemble des services en ligne en utilisant l'un de vos comptes existants.
- **UNE NAVIGATION SIMPLIFIÉE** : Vous naviguez ensuite sur l'ensemble des sites disposant du bouton FranceConnect sans vous ré-identifier.
- **PAS DE NOUVEAUX COMPTES** : Plus besoin de jongler avec une multitude d'identités numériques.

Sélectionner le profil « professionnel »

indiquer les mots clé de votre recherche « certificat individuel de produits phytopharmaceutiques » et sélectionner la proposition correspondant à votre demande dans le menu déroulant

cliquer sur le bouton rechercher (la loupe)

The screenshot shows the Service-Public.fr website interface. The browser's address bar displays the URL <https://www.service-public.fr/professionnels-entreprises>. The website's navigation bar includes tabs for PARTICULIERS, PROFESSIONNELS (highlighted), ASSOCIATIONS, and ANNUAIRE DE L'ADMINISTRATION. A search bar is located at the top right, with the text "Rechercher" and a magnifying glass icon. Below the search bar, a dropdown menu is open, showing search results for "certificat in". The results include "certificat informatique", "Certificat individuel de produits phytopharmaceutiques" (highlighted), "Certificat international d'importation", and "certificat individuel professionnel produits". A yellow callout bubble points to the search bar with the text "Indiquer les mots clé de votre recherche « certificat individuel de produits phytopharmaceutiques »". A pink callout bubble points to the "Certificat individuel de produits phytopharmaceutiques" result with the text "sélectionner". Another pink callout bubble points to the search bar with the text "sélectionner". A yellow callout bubble points to the magnifying glass icon with the text "cliquer". The website's footer contains various sections: "RESSOURCES HUMAINES", "VENTE - COMMERCE", "SECTEURS", "COMMENT FAIRE POUR...", "SERVICES EN LIGNE", and "QUESTIONS - RÉPONSES". The taskbar at the bottom shows the Windows logo, several application icons, and the system clock displaying 11:33 on 25/01/2019.

Cliquer sur la ligne « demande de certificat individuel professionnel produits phytopharmaceutiques »

The screenshot shows a web browser window with the Service-Public-Pro.fr website. The search bar at the top contains the text "Certificat individuel de produits phytopharmaceutiques". Below the search bar, the results show "3 résultat(s) de recherche pour : « Certificat individuel de produits phytopharmaceutiques »". Under the heading "Fiches Pratiques (2)", there are two links: "Certificat individuel de produits phytopharmaceutiques (Certiphyto)" and "Obligations en matière d'agriculture". Under the heading "Services en ligne et formulaires (1)", there is one link: "Demande de certificat individuel professionnel produits phytopharmaceutiques". A yellow callout bubble with the word "cliquer" points to this link. At the bottom of the page, there are three columns of links: "NOUS SUIVRE", "NOS ENGAGEMENTS", and "NOUS CONNAÎTRE". The browser's address bar shows the URL "https://www.service-public.fr/professionnels-entreprises/recherche?keyword=Certificat+individuel+de+produits+phytopharmaceutiques". The taskbar at the bottom shows the Windows logo, several application icons, and the system clock indicating 13:08 on 27/01/2019.

Fichier Édition Affichage Historique Marque-pages Outils ?

MAA - Portail Merc... WQLID000 - Portail ... Demande de c... Activer mon co... Courrier - Elodi... Certificat in... x Demande de c... 503 Accueil Particu... Se connecter | ...

https://www.service-public.fr/professionnels-entreprises/recherche?keyword=Certificat+individuel+de+produits+phytopharmaceutiques

Préfiguration fusion D... WQLID001 - Identificat... Accueil Google Chorus DT Plateforme de product... Demande de certificat ... ChloroFil: Certif-phyto DRAAF Nouvelle-Aqui... Bienvenue sur Mélanie...

Service-Public-Pro.fr  
Le site officiel de l'administration française

Services en ligne et formulaires

Création - Modification - Cessation Gestion - Finances Fiscalité Ressources humaines Vente - Commerce Secteurs d'activité Actualités

Certificat individuel de produits phytopharmaceutiques

Accueil Professionnels > Résultats pour : « Certificat individuel de produits phytopharmaceutiques »

3 résultat(s) de recherche pour : « Certificat individuel de produits phytopharmaceutiques »

Voulez-vous dire : **Certificat individuel de produits phytopharmaceutique** ?

Fiches Pratiques (2)

- > Certificat individuel de produits phytopharmaceutiques (Certiphyto) (Fiche)
- > Obligations en matière d'agriculture (Dossier)

Services en ligne et formulaires (1)

- > Demande de certificat individuel professionnel produits phytopharmaceutiques (Téléservice)

RECHERCHER AUSSI DANS PARTICULIERS RECHERCHER AUSSI DANS ASSOCIATIONS

Retour en haut de page

NOUS SUIVRE  
Lettre Service-Public  
Twitter  
Facebook

NOS ENGAGEMENTS  
Engagements et qualité  
Accessibilité  
Demande de compensation financière

NOUS CONNAÎTRE  
À propos  
Plan du site  
Aide  
Contact

https://www.service-public.fr/professionnels-entreprises/recherche?keyword=Certificat+individuel+de+produits+phytopharmaceutique

FR 13:08 27/01/2019



Cliquer sur le bouton « Accéder au service en ligne »

La procédure ci-après présente un exemple de demande de primo certificat par formation avec vérification des connaissances

The screenshot shows a web browser window with the URL <https://www.service-public.fr/professionnels-entreprises/vosdroits/R31441>. The page title is "Demande de certificat individuel professionnel produits phytopharmaceutiques". Below the title, it states "Vérfié le 10 septembre 2018 - Direction de l'information légale et administrative (Premier ministre)".

The main content area contains the following text:

Permet d'accéder, avec identifiant et mot de passe, au service de demande de certificat d'utilisation de produits phytosanitaires, délivré par le directeur de l'alimentation, de l'agriculture et de la forêt (DRAAF ou DAAF).

La DRAAF dispose d'un délai maximum d'instruction de 2 mois.

**Accéder au service en ligne**

Ministère chargé de l'agriculture

Below this, there is a section titled "Pour toute explication, consulter les fiches pratiques :" with a link to "PROFESSIONNELS" and a sub-link "> Certificat individuel de produits phytopharmaceutiques (Certiphyto)".

A yellow callout bubble with the word "cliquer" points to the "Accéder au service en ligne" button.

The bottom of the page features a footer with "Signaler un problème" and social media sharing options (Imprimer, Envoyer, Partager, Tweeter, Partager).

Cocher l'information correspond à votre demande

**Premier certificat:** vous n'avez jamais détenu de certiphyto ou vous êtes hors délai pour renouveler votre certificat initial

**Second certificat :** Vous avez déjà un certiphyto en cours de validité et vous demandez un deuxième certiphyto par le biais d'un complément de formation ou sur diplôme de moins de 5 ans.

**Renouvellement certificat :** vous avez un certificat initial qui expire dans un délai compris entre 9 et 2 mois

Fichier Édition Affichage Historique Marque-pages Outils ?

MAA - Portail M... WQLID000 - Port... Demande de... Activer mon ... Courrier - El... Demande de... Certificat ... x Demande de... 503 Accueil Parti... Se connecter...

https://psl.service-public.fr/mademarche/CIPHYTO/demarche?execution=e2s1


Rechercher

Préfiguration fusion D... WQLID001 - Identificat... Accueil Google Chorus DT Plateforme de product... Demande de certificat ... ChloroFil: Certif-phyto DRAAF Nouvelle-Aqui... Bienvenue sur Mélanie...

1 Ma situation 2 Mes informations personnelles 3 Choix du certificat 4 Pièce justificative 5 Récapitulatif

Les champs marqués d'un \* sont obligatoires

### Ma situation



MINISTÈRE  
DE L'AGRICULTURE  
DE L'AGROALIMENTAIRE  
ET DE LA FORÊT

Cette démarche permet d'effectuer l'une des demandes de certificat individuel professionnel produits phytopharmaceutiques (utilisation, distribution, conseil) suivantes :

- \* demande de premier certificat,
- \* demande de second certificat,
- \* demande de renouvellement de certificat.

Cette action s'inscrit dans le cadre du plan Ecophyto 2. Pour en savoir plus : [http://www.agriculture.gouv.fr/ecophyto\\_vf](http://www.agriculture.gouv.fr/ecophyto_vf)

La démarche en ligne est obligatoire pour effectuer votre demande de certificat. Elle vous permet de recevoir directement votre certificat dématérialisé (pdf) sur votre compte Service-public.

Pour effectuer cette démarche, il est nécessaire de vous munir de l'attestation de formation ou de réussite au test remise par votre organisme de formation ou de la copie de votre diplôme. Pour une demande de renouvellement ou de second certificat, il faut également vous munir du certificat dont vous êtes actuellement titulaire.

Pour que la demande soit prise en compte, il faut impérativement effectuer votre démarche jusqu'à l'action « transmettre ma demande ».

N'hésitez pas à consulter les info-bulles disponibles tout au long de la démarche afin de vous aider lors de la saisie de votre demande de certificat.

### Ma demande de certificat

\* Quelle demande souhaitez-vous effectuer ?

- ☒ Demande de premier certificat individuel professionnel
- ☐ Demande d'un second certificat individuel professionnel au titre d'un autre certificat et d'un complément de formation
- ☐ Demande de renouvellement de certificat individuel professionnel

FR 13:25 27/01/2019

## Cocher le mode d'accès :

- 1- Vous avez obtenu un diplôme éligible au certiphyto au cours des 5 dernières années
- 2- Vous avez suivi une formation ou passé un test auprès d'un organisme de formation habilité



*Soyez vigilants aux délais de saisie :*

*premier et second certificat : au plus tard 6 mois après la fin de la session*

*renouvellement de certificat : au plus tard avant l'échéance du certificat support*


Fichier Édition Affichage Historique Marque-pages Outils ?

MAA - Portail Mer... WQLID000 - Portai... Demande de c... Activer mon c... Courrier - Elod... Demande de c... Certificat indiv... Accueil Partic... Se connecter | ...

https://psl.service-public.fr/mademarche/CIPHYTO/demarche?execution=e1s1

Rechercher

Préfiguration fusion D... WQLID001 - Identificat... Accueil Google Chorus DT Plateforme de product... Demande de certificat ... ChloroFil: Certif-phyto DRAAF Nouvelle-Aqui... Bienvenue sur Mélanie...



MINISTÈRE DE L'AGRICULTURE DE L'AGROALIMENTAIRE ET DE LA FORÊT

Cette démarche permet d'effectuer l'une des demandes de certificat individuel professionnel produits phytopharmaceutiques (utilisation, distribution, conseil) suivantes :

- demande de premier certificat,
- demande de second certificat,
- demande de renouvellement de certificat.

Cette action s'inscrit dans le cadre du plan Ecophyto 2. Pour en savoir plus : <http://www.agriculture.gouv.fr/ecophyto-if>

La démarche en ligne est obligatoire pour effectuer votre demande de certificat. Elle vous permet de recevoir directement votre certificat dématérialisé (pdf) sur votre compte Service-public.

Pour effectuer cette démarche, il est nécessaire de vous munir de l'attestation de formation ou de réussite au test remise par votre organisme de formation ou de la copie de votre diplôme. Pour une demande de renouvellement ou de second certificat, il faut également vous munir du certificat dont vous êtes actuellement titulaire.

Pour que la demande soit prise en compte, il faut impérativement effectuer votre démarche jusqu'à l'action « transmettre ma demande ».

N'hésitez pas à consulter les info-bulles disponibles tout au long de la démarche afin de vous aider lors de la saisie de votre demande de certificat.

**Ma demande de certificat**

\* Quelle demande souhaitez-vous effectuer ?

☒ Demande de premier certificat individuel professionnel

☐ Demande d'un second certificat individuel professionnel au titre d'un autre certificat et d'un complément de formation

☐ Demande de renouvellement de certificat individuel professionnel

\* Vous sollicitez votre certificat individuel au titre :

☐ Au titre d'un diplôme ou d'un titre

☒ Au titre d'une formation ou d'un test

SUIVANT >

FR 18:31 25/01/2019

Cocher  
Diplôme  
Ou

formation ou test avec organisme de formation

1  
2

Renseigner vos informations personnelles  
Nom, prénom, date de naissance ...

Fichier Édition Affichage Historique Marque-pages Outils ?

MAA - Portail Mer... x WQLID000 - Portai... x Demande de c... x Activer mon c... x Courrier - Elod... x Demande de c... x Certificat indiv... x Accueil Partic... x Se connecter | ... x +

https://psl.service-public.fr/mademarche/CIPHYTO/demarche?execution=e1s2

Rechercher

Préfiguration fusion D... WQLID001 - Identificat... Accueil Google Chorus DT Plateforme de product... Demande de certificat ... ChloroFil: Certif-phyto DRAAF Nouvelle-Aqui... Bienvenue sur Mélanie...

1 Ma situation 2 **Mes informations personnelles** 3 Choix du certificat 4 Préparation du certificat 5 Pièce justificative 6 Récapitulatif

Les champs marqués d'un \* sont obligatoires

**Mes informations personnelles**

Veillez saisir vos informations personnelles nécessaires au bon remplissage du formulaire.

Informations personnelles

\* Civilité ☒ Madame ☐ Monsieur

\* Nom de naissance **Champ obligatoire.**

Nom d'usage (si différent)

\* Prénom(s) **Champ obligatoire.**

Informations de naissance

\* Date de naissance (JJ/MM/AAAA) **Champ obligatoire.**

\* Pays de naissance

FRANCE

\* Département de naissance (Exemple: Yvelines) **Champ obligatoire.**

\* Commune de naissance (Exemple: 35000 RENNES) **Champ obligatoire.**

compléter

compléter

compléter

compléter

compléter

FR 18:33 25/01/2019



Renseigner vos informations personnelles

adresse postale,

adresse électronique (renseigner la même adresse mail que celle utilisée pour créer votre compte)

téléphone (cela permet de vous contacter en cas de problème)

Fichier Édition Affichage Historique Marque-pages Outils ?

MAA - Portail Mer... x WQLID000 - Portai... x Demande de c... x Activer mon c... x 02 Courrier - Elod... x Demande de c... x Certificat indiv... x Accueil Partic... x Se connecter | ... x

https://psl.service-public.fr/mademarche/CIPHYTO/demarche?execution=e1s2

Préfiguration fusion D... WQLID001 - Identificat... Accueil Google Chorus DT Plateforme de product... Demande de certificat ... ChloroFil: Certif-phyto DRAAF Nouvelle-Aqui... Bienvenue sur Mélanie...

Étage - escalier - appartement

Immeuble - bâtiment - résidence

\* Numéro et libellé de voie  
Champ obligatoire.

\* Boîte postale / lieu-dit  
Champ obligatoire.

\* Code postal / Ville (Exemple: 35000 RENNES)  
Champ obligatoire.

Pays : FRANCE

Informations de contact

\* Adresse électronique (exemple : nom@example.com)  
Veuillez renseigner votre adresse électronique.

\* Confirmation adresse électronique :  
Veuillez confirmer votre adresse électronique.

Téléphone (exemple : 0612345678 ou 0112345678)

< PRÉCÉDENT

SAUVEGARDER

SUIVANT >

cliquer

compléter

compléter

compléter

compléter

compléter

compléter

Sélectionner le certificat demandé, il doit correspondre à l'activité que vous exercez

conseil : conseiller en produits phyto

vente : vendeur de produits phyto

décideur en entreprise non soumise à agrément : acheteur et applicateur de produits phyto (exploitation agricole, collectivité territoriale, golf, camping)

décideur en entreprise soumise à agrément : acheteur et applicateur de produits phyto (entreprises de prestations de services)

opérateur : applicateur de produits phyto

The screenshot shows the 'Service-Public.fr' website interface for the 'Certificat individuel produits phytopharmaceutiques' application. The progress bar indicates the current step is '3 Choix du certificat'. The form includes the following elements:

- Choix du certificat**: A section header for the current step.
- Certificat individuel demandé**: A dropdown menu with the following options:
  - Utilisation à titre professionnel des produits phytopharmaceutiques-Décideur entreprise non soumise agrément
  - Conseil à l'utilisation des produits phytopharmaceutiques
  - Mise en vente, vente des produits phytopharmaceutiques
  - Utilisation à titre professionnel des produits phytopharmaceutiques-Décideur entreprise soumise agrément
  - Utilisation à titre professionnel des produits phytopharmaceutiques-Opérateur
- \* Activité professionnelle**: A dropdown menu with the option 'Utilisation'.
- \* Secteur d'activité**: A dropdown menu.
- Navigation buttons**: '< PRÉCÉDENT', 'SAUVEGARDER', and 'SUIVANT >'.

Annotations on the image indicate the following actions:

- sélectionner** (pink speech bubble) pointing to the 'Choix du certificat' section.
- sélectionner** (pink speech bubble) pointing to the 'Certificat individuel demandé' dropdown menu.
- sélectionner** (pink speech bubble) pointing to the '\* Activité professionnelle' dropdown menu.
- cliquer** (yellow speech bubble) pointing to the 'SUIVANT >' button.

The footer of the page contains links for 'ASSISTANCE ET CONTACT', 'À PROPOS', 'QUALITÉ DE SERVICE', 'PARTENARIATS', and 'ABONNEMENT'.

Cocher les modalités de préparation, elles sont indiquées sur le bordereau de score ou l'attestation de formation

Fichier Édition Affichage Historique Marque-pages Outils ?

MAA - Portail Mer... WQLID000 - Portai... Demande de c... Activer mon c... Courrier - Elod... Demande de c... Certificat indiv... Accueil Partic... Se connecter | ...

https://psl.service-public.fr/mademarche/CIPHYTO/demarche?execution=e1s5

Rechercher

Préfiguration fusion D... WQLID001 - Identificat... Accueil Google Chorus DT Plateforme de product... Demande de certificat ... ChloroFil: Certif-phyto DRAAF Nouvelle-Aqui... Bienvenue sur Mélanie...

PARTICULIERS PROFESSIONNELS ASSOCIATIONS ANNUAIRE DE L'ADMINISTRATION SE DÉCONNECTER LULUMARCADET@HOTMAIL.COM

Service-Public.fr  
Le site officiel de l'administration française

Services en ligne et formulaires

Certificat individuel produits phytopharmaceutiques

1 Ma situation 2 Mes informations personnelles 3 Choix du certificat 4 Préparation du certificat 5 Pièce justificative 6 Récapitulatif

Les champs marqués d'un \* sont obligatoires

**Préparation du certificat**

Modalité de préparation du certificat

\* Vous avez préparé votre certificat individuel professionnel au titre

- ☐ d'une formation intégrant une vérification des connaissances
- ☐ d'une formation intégrant une vérification des connaissances et une formation complémentaire
- ☐ d'un test

< PRÉCÉDENT

SAUVEGARDER

SUIVANT >

cocher

cliquer

FR 18:38 25/01/2019

Compléter les informations concernant la formation ou le test, elles sont indiquées sur le bordereau de score ou l'attestation de formation

Fichier Édition Affichage Historique Marque-pages Outils ?

MAA - Portail Mer... x WQLID000 - Portai... x Demande de c... x Activer mon c... x Courrier - Elod... x Demande de c... x Certificat indiv... x Accueil Partic... x Se connecter | ... x

https://psl.service-public.fr/mademarche/CIPHYTO/demarche?execution=e1s5

Rechercher

Préfiguration fusion D... WQLID001 - Identificat... Accueil Google Chorus DT Plateforme de product... Demande de certificat ... ChloroFil: Certif-phyto DRAAF Nouvelle-Aqui... Bienvenue sur Mélanie...

Les champs marqués d'un \* sont obligatoires

### Préparation du certificat

#### Modalité de préparation du certificat

\* Vous avez préparé votre certificat individuel professionnel au titre

☒ d'une formation intégrant une vérification des connaissances

☐ d'une formation intégrant une vérification des connaissances et une formation complémentaire

☐ d'un test

Dates de formation :

* Date de début (JJ/MM/AAAA) Veuillez renseigner la date de début de formation.	* Date de fin (JJ/MM/AAAA) La donnée attendue doit être au format JJ/MM/AAAA. Exemple: 08/01/1989.
<input type="text"/>	<input type="text"/>

Date du test :

* Date (JJ/MM/AAAA) Veuillez renseigner la date du test.	* Numéro du test : Veuillez renseigner le numéro du test.
<input type="text"/>	<input type="text"/>

Résultat du test :

* Score du test : Veuillez renseigner votre résultat au test.	* Sur 30
<input type="text"/>	

compléter

compléter

compléter

compléter

compléter

FR 18:39 25/01/2019



Indiquer le département du siège de l'organisme de formation (OF)  
patienter un instant puis dans le menu déroulant qui apparaît, sélectionner un des organismes proposés

Fichier Édition Affichage Historique Marque-pages Outils ?

MAA - Portail M... WQLID000 - Port... Demande de... Activer mon ... Courrier - El... Demande de... Certificat ... x Demande de... 503 Accueil Parti... Se connecter...

https://psl.service-public.fr/mademarche/CIPHYTO/demarche?execution=els10 Rechercher

Préfiguration fusion D... WQLID001 - Identificat... Accueil Google Chorus DT Plateforme de product... Demande de certificat ... ChloroFil: Certif-phyto DRAAF Nouvelle-Aqui... Bienvenue sur Mélanie...

### Organisme de formation

\* Numéro du département de l'organisme de formation (cf. attestation) : ?

Saisissez le numéro de département pour obtenir la liste des organismes de formation correspondant à ce département.

\* Nom de l'organisme de formation :  
Veuillez sélectionner le nom de l'organisme de formation.

Adresse de l'organisme de formation :

### Signataire du bordereau de score

\* Nom  
Veuillez renseigner le nom du signataire.

\* Prénom  
Veuillez renseigner le prénom du signataire.

< PRÉCÉDENT

SAUVEGARDER

SUIVANT >

Indiquer le département du siège de l'OF

Sélectionner l'OF

compléter

compléter

cliquer

FR 16:16 27/01/2019

Transmettez, selon votre situation

le bordereau de score pour les formations avec qcm (primo) ou les tests seuls (primo et renouvellement)  
ou

l'attestation de formation pour les formations sans qcm (renouvellement ou second certificat)  
ou

le diplôme ou titre obtenu au cours des 5 dernières années et éligible au certiphyto (primo ou second)

Au format pdf lors de la saisie de la demande, à privilégier pour faciliter le traitement de la demande  
ou au format papier par courrier à la DRAAF de votre lieu d'habitation

The screenshot shows a web browser window with the URL <https://psl.service-public.fr/mademarche/CIPHYTO/demarche?execution=e1s6>. The page title is 'Certificat individuel produits phytopharmaceutiques'. A progress bar at the top indicates six steps: 1. Ma situation, 2. Mes informations personnelles, 3. Choix du certificat, 4. Préparation du certificat, 5. Pièce justificative (current step), and 6. Récapitulatif.

**Pièce justificative**

**i** Pour compléter votre démarche en ligne, vous pouvez joindre la pièce justificative suivante: Bordereau de score.  
Attention : l'envoi de la pièce justificative suivante est obligatoire pour le traitement de votre demande de certificat.  
Si vous ne fournissez pas votre pièce justificative en ligne vous devrez l'envoyer par courrier papier à la D(R)AAF de votre région dont l'adresse sera indiquée en fin de démarche.  
Si vous choisissez de l'envoyer par courrier, passez directement au menu suivant.  
La pièce justificative doit être au format pdf, jpg ou png et sa taille maximale de 3 Mo

Pièce justificative : Bordereau de score ?

Ajouter un fichier :

Glisser - déposer un fichier ici

A yellow callout bubble points to the 'SUIVANT >' button with the text 'cliquer'.

A pink callout bubble points to the 'Ajouter un fichier' section with the text 'Télécharger votre justificatif pour faciliter le traitement de la demande'.

The footer contains links for ASSISTANCE ET CONTACT, À PROPOS, QUALITÉ DE SERVICE, PARTENARIATS, and ABONNEMENT. The system clock shows 18:41 on 25/01/2019.

Vérifier avec attention les informations saisies

Fichier Édition Affichage Historique Marque-pages Outils ?

MAA - Portail Mer... x WQLID000 - Portai... x Demande de c... x Activer mon c... x Courrier - Elod... x Demande de c... x Certificat indiv... x Accueil Partic... x Se connecter | ... x

https://psl.service-public.fr/mademarche/CIPHYTO/demarche?execution=e1s7

Rechercher

Préfiguration fusion D... WQLID001 - Identificat... Accueil Google Chorus DT Plateforme de product... Demande de certificat ... ChloroFil: Certif-phyto DRAAF Nouvelle-Aqui... Bienvenue sur Mélanie...

PARTICULIERS PROFESSIONNELS ASSOCIATIONS ANNUAIRE DE L'ADMINISTRATION SE DÉCONNECTER LULUMARCADET@HOTMAIL.COM

Service-Public.fr  
Le site officiel de l'administration française

Services en ligne et formulaires

Certificat individuel produits phytopharmaceutiques

1 Ma situation 2 Mes informations personnelles 3 Choix du certificat 4 Préparation du certificat 5 Pièce justificative 6 Récapitulatif

Les champs marqués d'un \* sont obligatoires

Récapitulatif et envoi

**i** Votre démarche est bientôt terminée. Veuillez vérifier l'exactitude des informations que vous nous avez communiquées. Vous pouvez les modifier le cas échéant en cliquant sur le bouton « Modifier ».

Ma situation Modifier

Ma demande de certificat

Quelle demande souhaitez-vous effectuer ? **Demande de premier certificat individuel professionnel**

Vous sollicitez votre certificat individuel au titre : **Au titre d'une formation ou d'un test**

Mes informations personnelles Modifier

FR 18:41 25/01/2019

Certifier l'exactitude des informations saisies  
Valider votre demande en cliquant sur le bouton « transmettre ma demande »

Fichier Édition Affichage Historique Marque-pages Outils ?

MAA - Portail Mer... WQLID000 - Portai... Demande de c... Activer mon c... Courrier - Elod... Demande de c... Certificat indiv... Accueil Partic... Se connecter | ...

https://psl.service-public.fr/mademarche/CIPHYTO/demarche?execution=e1s7

Rechercher

Préfiguration fusion D... WQLID001 - Identificat... Accueil Google Chorus DT Plateforme de product... Demande de certificat ... ChloroFil: Certif-phyto DRAAF Nouvelle-Aqui... Bienvenue sur Mélanie...

Pièce justificative

Aucune pièce jointe

Modifier

Mon formulaire complété

Transmission de votre demande de certificat par la démarche en ligne.

Votre demande de certificat va être transmise à la direction (régionale) de l'alimentation, de l'agriculture et de la forêt à l'adresse suivante :

Aquitaine - Limousin - Poitou - Charentes  
51, RUE KIESER  
CS 31387  
33077 BORDEAUX CEDEX

**«Vous n'avez pas joint en ligne la copie de votre pièce justificative, n'oubliez pas de l'envoyer par courrier postal à l'adresse de la D(R)AAF de votre région mentionnée ci-dessus. En l'absence de transmission de votre pièce justificative, la demande de certificat ne pourra pas être traitée».**

La loi n° 78-17 du 6 janvier 1978 relative à l'informatique, aux fichiers et aux libertés s'applique à ce formulaire. La fourniture des données qu'il contient est obligatoire. La loi vous donne droit d'accès et de rectification pour les données vous concernant, en vous adressant au directeur régional de l'alimentation, de l'agriculture et de la forêt ou au directeur de l'alimentation de l'agriculture et de la forêt, de votre lieu de domicile.

☒ \* Je certifie l'exactitude de l'ensemble des informations fournies. Toute fausse déclaration est passible de sanctions pénales.

TRANSMETTRE MA DEMANDE >

cocher

cliquer

ASSISTANCE ET CONTACT  
Aide sur le site  
Glossaire  
Contact  
Plan du site

À PROPOS  
Missions  
Pressa  
Données personnelles  
Données ouvertes  
Blog Service Public 2016

QUALITÉ DE SERVICE  
Accessibilité  
Engagement qualité  
Statistiques

PARTENARIATS  
Partenaires  
Co-marquage

ABONNEMENT  
Lettre de service-public  
Archives de la lettre  
RSS  
Twitter  
Google+

FR 18:42 25/01/2019



Sur votre compte service-public.fr

dans l'onglet « mon activité » vous trouverez les informations sur votre demande (numéro, statut ...)

dans l'onglet « mes documents » vous trouverez la pièce justificative téléchargée et le certificat individuel lorsqu'il sera délivré par la DRAAF

The screenshot shows the Service-Public.fr dashboard. The browser's address bar displays <https://www.service-public.fr/compte/tableau-de-bord>. The navigation bar includes tabs for PARTICULIERS, PROFESSIONNELS, ASSOCIATIONS, and ANNUAIRE DE L'ADMINISTRATION. The main navigation menu features four items: 'Mon activité', 'Mes informations personnelles', 'Mes documents', and 'Mes alertes'. The 'Mon activité' and 'Mes documents' items are circled in red, with callout boxes containing the text 'Mon activité' and 'Mes documents' respectively. The 'Mon activité' section is titled 'FIL D'ACTIVITÉ' and shows a notification for '25 janvier 2019 - 11:24' stating 'Votre compte personnel a été créé avec succès | PARAMETRAGE'. Below this is a section titled 'SERVICES « FRANCECONNECTÉS »' which lists various services such as 'Impots.gouv.fr', 'Agence nationale des titres sécurisés (ANTS)', and 'Retraite complémentaire AGIRC-ARRCO'. At the bottom, there is a section titled 'Pourquoi se connecter avec FranceConnect ?' which lists three benefits: 'UNE RECONNAISSANCE RAPIDE', 'UNE NAVIGATION SIMPLIFIÉE', and 'PAS DE NOUVEAUX COMPTES'.

Service-Public.fr  
Le site officiel de l'administration française

Mon activité

Mes documents

FIL D'ACTIVITÉ

CE MOIS-CI

25 janvier 2019 - 11:24  
Votre compte personnel a été créé avec succès | PARAMETRAGE

SERVICES « FRANCECONNECTÉS »

- Impots.gouv.fr
- Ameli
- Mon Compte Activité
- Mesdroitssociaux.gouv.fr
- Permis de conduire
- Passeport et carte nationale d'identité
- Immatriculation : mon espace véhicule
- Agence nationale des titres sécurisés (ANTS)
- Télépoints : consultation des points
- L'Assurance retraite (CNAV)
- Mon espace personnel retraite (CNRACL, IRCANTEC, FSPOEIE, Retraite des Mines, RAFF, Banque de France, SASPA)
- Info retraite
- Retraite complémentaire AGIRC-ARRCO
- Retraite des navigants CRPN
- Retraite complémentaire de l'enseignement et de la création IRCEC
- Retraite complémentaire Klesia
- Protection sociale agricole MSA
- MesAlertes.fr, service d'alertes citoyen

AFFICHER PLUS DE SERVICES

Pourquoi se connecter avec FranceConnect ?

- UNE RECONNAISSANCE RAPIDE : FranceConnect vous propose d'être reconnu(e) par l'ensemble des services en ligne en utilisant l'un de vos comptes existants.
- UNE NAVIGATION SIMPLIFIÉE : Vous naviguez ensuite sur l'ensemble des sites disposant du bouton FranceConnect sans vous ré-identifier.
- PAS DE NOUVEAUX COMPTES : Plus besoin de jongler avec une multitude d'identités numériques.

# INFORMATION SUR LE TRAITEMENT DES DEMANDES

## LA DRAAF A JUSQU'À 2 MOIS POUR TRAITER LES DEMANDES

### La demande est recevable :

Lorsque la demande sera validée par la DRAAF, vous recevrez un message sur l'adresse mail indiquée lors de la saisie de la demande en ligne,

Vous devrez aller vous connecter à votre compte [service-public.fr](https://service-public.fr) et dans la rubrique « mes documents » vous pourrez télécharger votre certiphyto

### La demande n'est pas recevable :

Si la demande est irrecevable, vous recevrez un message sur l'adresse mail indiquée lors de la saisie de la demande en ligne, et devrez ouvrir la pièce jointe au mail pour connaître le motif de la non délivrance.

### La demande n'est pas utile :

Vous avez un certificat qui vous dispense de faire une demande pour obtenir un autre certiphyto  
Vous recevrez un message sur l'adresse mail indiquée lors de la saisie de la demande en ligne,

Les certiphytos DÉCIDEURS (DESA & DENSA) et VENTE dispense d'avoir le certiphyto OPÉRATEUR

Le certiphyto DESA dispense d'avoir le certiphyto DENSA

Le certiphyto CONSEIL dispense d'avoir tout autre certiphyto